


ドライバーズガイドブックの
デジタルデータをご用意しました。
従来の紙の冊子版には無い便利な機能が多数ございます。
ぜひご利用ください。

WEB版 ドライバーズ ガイドブックを ご用意しました。

お手持ちのスマートフォン等でご利用いただけます。
詳細は本チラシをご覧ください。



1



すぐ電話 できる

電話番号をタップ
するだけで(※1) 電話
がかけられます。

2



目次から ページを表示

目次の文字をタップ
すると目的のページ
が表示されます。


3



「しおり」から ページを表示

「しおり」から目的の
ページを表示させる
ことができます。

4



文字入力 できる

記入票の記入欄に
文字を入力すること
ができます(※2)。

※ 主に①はスマートフォン向け②③④はPC向けの機能です。

※1 一部機種においては、タップではなく、画面を長押しでぐっと押し込んで離すと、発信ボタンが現れます。

※2 記入票はPCやスマートフォン等で文字を入力した後、プリントアウトしてお使いください。

WEB版ドライバーズガイドブックのダウンロードはこちら



PCでURLアドレスを入力していただく場合はこちら→ <https://www.ncsol.co.jp/guidebook/ncs1.pdf>


②③④の機能をご使用いただくにはPDF対応ソフトウェアをご利用ください。

※無償ソフトウェア Adobe® Reader を推奨いたします。

デジタルデータのご利用方法


PDF データをダウンロードする際、お使いの機種種の性能や、通信状況によっては時間がかかる場合があります。

電話の発信方法



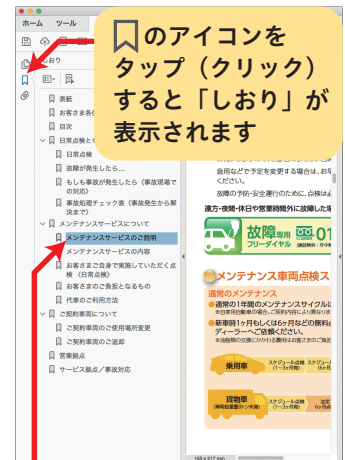
電話番号の部分を
タップ（クリック）すると
すぐに電話をかけられます（※1）

目次のご使用方法



表示したい項目を
タップ（クリック）すると
該当ページを表示できます

「しおり」のご使用方法



表示したい項目を
タップ（クリック）すると
該当ページを表示できます

記入票のご使用方法

記入したい欄を
タップ（クリック）すると
文字を入力できます

事故状況図は
プリントアウトしてから
ご記入していただいても
結構です

《自動車事故速報 兼 外装修理依頼書》

事故発生時、必ずこの速報書に記入し、事故現場に持ち帰り、警察署に提出してください。また、修理依頼先へ提出してください。

※（※）の項目は、必ず記入してください。また、記入の際は、必ず（※）の項目に記入してください。

車名：_____
ナンバープレート：_____
TEL：_____
FAX：_____

事故日（発生日）：_____
事故場所（発生日）：_____
道路種別：_____
道路形状：_____
フラグ：_____
事故原因：_____
事故状況図：_____
事故処理：_____
修理場所：_____
TEL：_____
FAX：_____

損害額：_____
修理費：_____
保険会社：_____
TEL：_____
FAX：_____

当事者区分：_____
氏名：_____
住所：_____
連絡先：_____
TEL：_____
FAX：_____

当事者区分：_____
氏名：_____
住所：_____
連絡先：_____
TEL：_____
FAX：_____

日本カーソリューションズ株式会社
TEL 0120-645-119
FAX 0120-645-090
E-Mail u.jiko@ncs.co.jp

該当項目を
タップ（クリック）すると
●印がつけられます

文字入力が終わりましたら
プリントアウトして弊社まで
FAX してください。

※記入欄の文字数制限はありません。
文字数によっては文字のサイズが
小さくなる場合があります。
※プリントアウト後、直筆でご記入
いただくこともできます。

Adobe、および Reader は、Adobe Systems Incorporated（アドビ システムズ社）の米国ならびに他の国における商標または登録商標です。



日本カーソリューションズ株式会社
〒101-0021 東京都千代田区外神田4-14-1 秋葉原UDX9階